



BauSU®
Die modulare
Software-Komplettlösung

Unser Erfolgskonzept - Alles aus einer Hand

Unser Unternehmen

Als eines der führenden Softwarehäuser für das Bauwesen - mit acht Niederlassungen in Deutschland und einer in Österreich - entwickeln, pflegen und vertreiben wir seit 1979 unsere eigene Spezial-Software ausschließlich für die Anwendung im Baugewerbe: Wir sind Komplettanbieter von betriebswirtschaftlicher und technisch-kaufmännischer Bau-Software.

Wir kennen die Besonderheiten der Branche und lösen ständig neue Anforderungen. Die Nähe zur Baupraxis und die enge Zusammenarbeit mit unseren mehreren tausend Anwenderbetrieben mit weit über 10.000 Arbeitsplätzen ist bis heute bei der Entwicklung dieser hochintegrierten Softwarelösung von großer Bedeutung.

Unser Support

Wir wissen, wie wichtig für die Anwender einer Software die Erreichbarkeit des technischen Supports ist. Rund 50 Mitarbeiter und Mitarbeiterinnen in den Bereichen Support, Kundenberatung/Vertrieb, Hotline und Programmierung stehen Ihnen vom ersten Kontakt an kompetent zur Seite.

Wir helfen Ihnen, egal ob Sie vergessen haben, wie man eine bestimmte Funktion der Software nutzt oder Ihnen eine pfiffige Idee zur Verkürzung von Arbeitsabläufen bei der Anwendung unserer Software fehlt. Deshalb ist eine intensive und zuverlässige Kundenbetreuung - über unsere Hotline, ggf. auch vor Ort - eines der wichtigsten Themen unserer Arbeit.

Unser Schulungsangebot

Unseren Anwendern zeigen wir in den Schulungsveranstaltungen schnell, einfach, komprimiert und doch verständlich, wie die effektive Arbeit mit den BauSU® Programm-Modulen aussehen kann. In Aufbau-Seminaren wird dieses Wissen noch vertieft und spezialisiert.

So wird die Anwendungssicherheit für die Herausforderungen seitens Ihrer Auftraggeber und Kunden optimiert. Ein fundiertes Mitarbeiterwissen ist eine unverzichtbare Voraussetzung für die effektive und qualitativ hochwertige Arbeit Ihres Unternehmens.

Unsere Softwarepflege und Betreuung

Ein weiterer Schwerpunkt ist die kontinuierliche Weiterentwicklung der Software. Unsere Entwickler realisieren Anregungen und Wünsche unserer Anwender, nutzen neue Technologien und erweitern ständig markt- und anwenderorientiert die Funktionen im Programm.

Speziell im Lohnbereich müssen Sie sich darauf verlassen können, dass alle gesetzlichen und tariflichen Änderungen kurzfristig umgesetzt werden.

Wovon hängt der Erfolg eines Bauunternehmens ab?

Der Erfolg eines Bauunternehmens steht und fällt mehr denn je mit der Geschwindigkeit und der Präzision innerbetrieblicher Abläufe.

Die wesentlichen Punkte sind: kurze Planungs- und Bauzeiten, niedrige Herstellungskosten, hohe Wirtschaftlichkeit, geringe Betriebs- und Unterhaltungskosten, umweltgerechtes Bauen und die Komplettlösungen aus einer Hand. Nur mit modernster technischer Betriebsausstattung und einheitlicher Organisation sind diese Kriterien zu erfüllen.

Entscheidung für die passende Software?

Jede Abteilung Ihrer Firma findet bei BauSU das richtige Modul: die Techniker, die Kaufleute, der Bauhof... Sie und Ihre Aufgaben bestimmen den Umfang des Systems. Bei Änderungen Ihrer Aufgaben können Sie jederzeit und problemlos weitere Bausteine dazunehmen.

Unsere Flexibilität geht auf jede Firmengröße ein; auch Einzelplatzlösungen bieten wir zu günstigen Konditionen an.

BauSU® für Windows

Die optimale modulare Komplettlösung

Der entscheidende Vorteil der BauSU® Software ist die Integration der Daten und der effiziente Datenfluss innerhalb des Systems. Alle Daten werden zentral in einer SQL-Datenbank gespeichert und über diverse Schnittstellen importiert, so dass Daten von anderen Fremdprogrammen (LVs nach GAEB, Datenorm und STLB/DBD) verarbeitet werden können. Auch der Datenaustausch mit Banken, Krankenkassen oder der ZVK/ULAK ist gewährleistet.

Eingegebene Belege stehen in den verschiedensten Dialogen für diverse Auswertungen zur Verfügung. Alle Bediener arbeiten in einem gemeinsamen System mit einer gemeinsamen Bedienerführung. Alle Schnittstellen zwischen den einzelnen Arbeitsgebieten sind integriert.

„Eine unserer Stärken ist das umfassende Angebot mit vielen Individualisierungsmöglichkeiten - so bekommt jeder Kunde seine spezifische Lösung.“

Unser System

Komplett als 32 Bit-Programm für Windows 8, 10 und 11 entwickelt, basiert unser System auf einer Client-/Server-Architektur.

Alle Daten werden zentral in einer SQL-Datenbank gespeichert. Der Zugriff auf die Datenbank ist über ein spezielles Transaktionshandling bestmöglich vor Systemausfällen der Arbeitsplätze und des Servers abgesichert, so dass ein Höchstmaß an Datensicherheit erreicht wird.

Über eine ODBC-Schnittstelle und über Automatisierungsserver können diese auch fremden Programmen zur Verfügung gestellt werden.

Systemeigenschaften

- **Mandantenfähig**
 - Beliebige Anzahl von Mandanten, Firmen
- **Zentrale Adressdatei**
 - Alle Adressen sind innerhalb eines Mandanten jederzeit verfügbar
- **Integrierte Textverarbeitung**
 - Mit Zugriffsmöglichkeit auf Daten innerhalb des Mandanten: Adressen, Mitarbeiter, Kunden, Lieferanten und Leistungsverzeichnisse
 - Serienbrief- und Formatierungsfunktionen wie unter Windows allgemein üblich
- **Dokumentenverwaltung**
 - E-Mails, Schriftverkehr zum Bauvorhaben ablegen
- **Integrierte Terminverwaltung**
 - Mit Erinnerungsfunktion und Terminplaner
- **Individuelle Dialogparameter je Bediener**
 - Alle Einstellungen werden bedienerabhängig gespeichert. Egal wo man sich im Netz anmeldet, wird man immer seine eigenen Einstellungen wiederfinden
 - Das Hauptmenü ist konfigurierbar
- **Umfangreiche Rechteverwaltung**
 - Datenschutz wird großgeschrieben!
 - Flexible Steuerung der Bearbeitungsmöglichkeiten verschiedener Funktionen und Datensätze
 - Individuell für jeden Bediener einstellbar
 - Individuell für jeden Mandanten



- **Historie-Funktionen**
 - Wichtige Aktionen werden protokolliert und lassen sich später immer nachvollziehen
- **Leistungsfähiger Berichtsgenerator**
 - Individuelles Anpassen aller Druckausgaben
 - Entwerfen eigener Berichte
 - Einbinden eigener Firmenlogos in den Ausdrucken
 - Automatische Auswahl der Drucker und Schächte steuerbar
 - Druckvorschau in jedem Programmpunkt
- **Selbst definierbare Selektionskriterien**
 - Für alle Stammdaten und Leistungsverzeichnisse
 - Über die eigene Festlegung von Unterscheidungskriterien, für die verschiedenen Stammdaten und LV können Auswertungen, Listen oder Texte nach Wunsch gesteuert werden
- **Grafiken in Texten**
 - Grafiken oder Skizzen können in entsprechenden Berichten/Listen (z. B. Angebot oder Aufmaßlisten) ausgedruckt werden



Bau-Lohnbuchhaltung

Die professionelle Lösung

Das Lohnprogramm ist aus der Gesamtheit der betriebswirtschaftlichen Software schon lange nicht mehr wegzudenken.

Dabei ist ein transparentes, schnelles und zuverlässiges Handling heute von großer Bedeutung. So ist aus unserer langjährigen Erfahrung im Baugewerbe ein leistungsstarker Lohn-Programmteil mit modernsten technologischen Anwendungen entstanden. Natürlich werden alle aktuellen Änderungen aus der Gesetzgebung und der Tarifpolitik kurzfristig von uns umgesetzt. Als Ergebnis erhalten Sie von uns das zuverlässige und professionelle Hauptmodul Bau-Lohnbuchhaltung mit raffinierten Details, die keine Wünsche offen lassen.

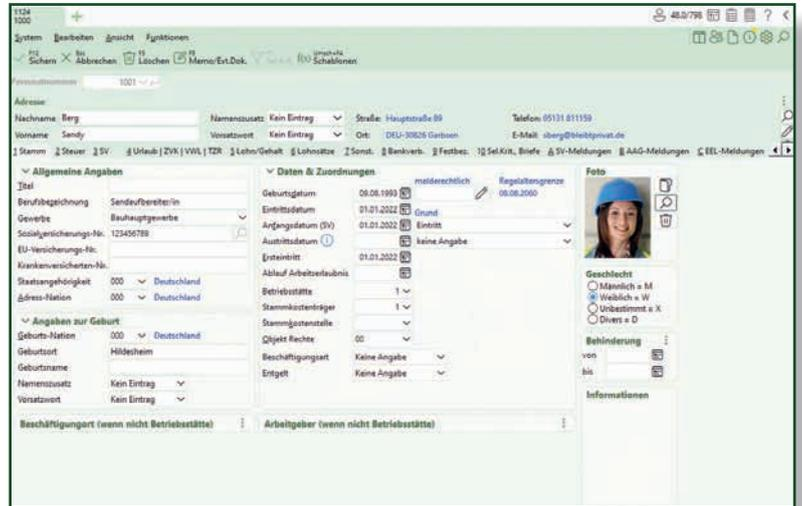


Abb. 1: Dialog 1124 - Stammdatenerfassung der Mitarbeiter

Immer auf dem neuesten Stand

Wir haben das komplexe Thema Bau-Lohn für Sie einfach konzipiert und viele Auswertungen automatisiert. Dazu gehören Schnittstellen zum Datenträgeraustausch mit dem Finanzamt (ELSTER/ELO2), mit den Sozialversicherungsträgern (DEÜV/AAG/ EEL/BEA), mit der SOKA-Bau und dem Bundesamt für Statistik (eSTATISTIK.core).

Anträge werden abgabe- und versandfertig vom Programm erstellt und können in den meisten Fällen über elektronische Schnittstellen an die Empfänger gesendet werden. Lohnkonten und Arbeitszeitkonten werden nach den jeweiligen Vorgaben automatisch geführt.

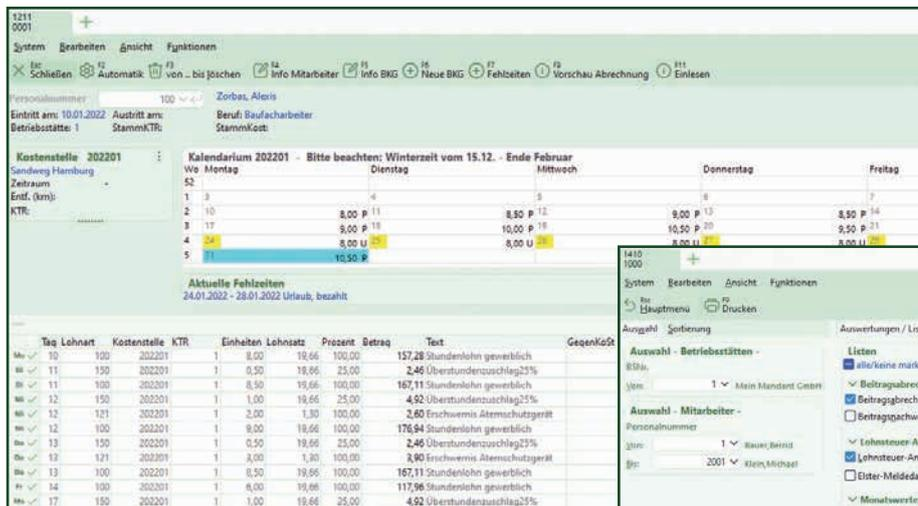


Abb. 2: Dialog 1211
Lohnerfassung nach Mitarbeitern

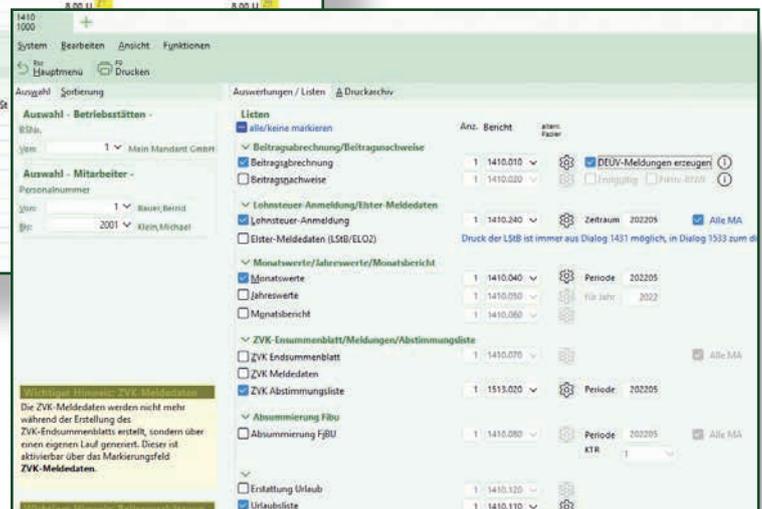


Abb. 3: Dialog 1410 - Meldungen und Listen

„Mit unserem Hauptmodul Bau-Lohnbuchhaltung haben Sie Ihr Personalwesen fest im Griff. Die Stammdaten sind klar und übersichtlich gegliedert, wodurch sich die Erfassung einfach gestaltet. Löhne und Gehälter werden schnell und komfortabel erfasst und gehen in die Bau-Betriebssteuerung zur Baustellenkontrolle über.“

Automatische Zuordnung der Löhne

- zu Baustellen, Kostenstellen, Geräten und Kostenträgern
- Belastung sofort abrufbar

Arbeitszeitflexibilisierung

- Integration der Beschäftigungsförderung im Baugewerbe durch automatische Führung von Arbeitszeitkonten (Anspar- und Ausgleichskonten)
- Nachträgliche Lohnabrechnung für bereits vergangene Abrechnungszeiträume möglich

Automatische Abrechnung

- für Direktversicherungen und Pensionskassen
- für tarifliche Zusatzrente
- für Versorgungsempfänger u. a.

Auswertungsmöglichkeiten

- Jahreslohnnachweis für die Unfallversicherung
- Wochenlohnlisten
- Automatische Ermittlung von Überstundenzuschlägen nach verschiedenen Kriterien (tägl., wöchentl., monatl. und in Kombination mit der Arbeitszeitflexibilisierung)

Bauhaupt- und Baunebengewerbe

- Abrechnung des Bauhauptgewerbes nach den aktuellen Tarifbestimmungen
- Automatische Ermittlung des 13. Monateinkommens
- Datenmeldung an die SOKA-Bau inkl. SIKOflex
- Integration der Tarifverträge für GaLaBau, Gerüstbau, Dachdecker u. a.

Betriebsstätten

- Abrechnung mehrerer Betriebsstätten in einer Lohnfirma mit Zugriff auf gemeinsame Datenbestände

Erfassung, Abrechnung und Meldung

- von Saison-KUG (SKUG)
- von Kurzarbeitergeld (KUG)
- von Mehraufwands-Wintergeld (MWG)
- von Zuschuss-Wintergeld

Fahrgeld und Auslösung

- Automatische Ermittlung und Buchung von Fahrgeld und Auslösung

Meldungen an die Finanzverwaltung über ELSTER

- Elektronische LohnSteuerVorAnmeldungen (LStVA)
- Elektronische LohnSteuerBescheinigungen (LStB)
- Elektronische LohnSteuerAbzugsMerkmale (ELStAM) beinhaltet An-, Ab- und Ummeldungen der Mitarbeiter und die Rückmeldung der Steuerdaten

Meldungen an das Statistische Bundesamt (Destatis)

- Vierteljährliche Verdiensterhebung
- Monatsbericht im Bauhauptgewerbe
- Ergänzungserhebung im Bauhauptgewerbe

Rückrechnung

- Nachträgliche Lohnabrechnung für bereits vergangene Abrechnungszeiträume möglich

Sozialversicherungsmeldungen laut DEÜV (Modul)

- Autom. Erstellung von An-, Ab- und Unterbrechungsmeldungen von MA inkl. Sofortmeldungen
- Elektronische Beitragsnachweise und Zahlstellen-Beitragsnachweise
- rv BEA + A1 Bescheinigungen

Sozialversicherungsmeldungen laut DEÜV als Zusatzmodul

- Maschinelles Erstattungsverfahren nach dem AufwendungsAusgleichsGesetz (AAG)
- Maschinelles Bescheinigungswesen für EntgeltErsatzleistungen (EEL)
- Elektronische Arbeitsbescheinigungen der Bundesagentur für Arbeit (BEA-Verfahren)
- euBP inkl. Finanzbuchhaltung

Urlaub

- Automatische Urlaubstage- u. Urlaubsgeldberechnung
- Mindest-Urlaubsgeldberechnung für SKUG und Krankheit

Zeiterfassung mit BauSU® mobil



- Stempelzeit je Mitarbeiter
- Stundenerfassung je Mitarbeiter und Kolonne
- Stundenzettel listen
- Lohnabrechnungen anzeigen
- Urlaubsanträge stellen

Bau-Finanzbuchhaltung

Leistungsstark und zuverlässig

Unser Hauptmodul Bau-Finanzbuchhaltung erstellt alle erforderlichen Auswertungen einer ordnungsgemäßen Buchführung: Kontenlisten, Summen- und Saldenlisten, Offene-Posten-Listen nach Kostenstellen und Personenkonten, u.a.. durch die zeitnahe und bequeme Verbuchung aller Geschäftsvorfälle, inkl. der integrierten Bau-Betriebssteuerung, haben Sie einen Überblick über Ihre geschäftliche Situation.

Periode	Sym	Gegenkonto	Belegnummer	Ext.-Beleg	Belegdatum	Herkunft	F.-Stg.	St-Schl.	VU	Soll-Betrag	Haben-Betrag	Steuer/Skonto	Text
202201	HA	00010005	000000000000039	10	05.01.2022	Ausgangsbuchhaltung	30	19 U			19.327,73	0,00	Kre
202201	HA	00010011	000000000000007	007	06.01.2022	Ausgangsbuchhaltung	30	19 U			5.714,29	0,00	Zen
202201	HA	00010009	000000000000041	00041	06.01.2022	Finanzbuchhaltung	30	0 U			76.215,00	0,00	
202201	HA	00010012	000000000000006	06	06.01.2022	Ausgangsbuchhaltung	30	0 U			6.780,00	0,00	Len
202201	HA	00010006	000000000000007	007	11.01.2022	Finanzbuchhaltung	30	0 U			17.890,00	0,00	Aus
202201	HA	00010000	000000000000101	1001	13.01.2022	Ausgangsbuchhaltung	30	19 U			1.974,79	0,00	FB
202201	HA	00010010	000000000000102	1002	13.01.2022	Ausgangsbuchhaltung	30	0 U			178.050,00	0,00	Wo
202201	HA	00010011	000000000000004	OKBau	14.01.2022	Ausgangsbuchhaltung	30	19 U			38.733,60	0,00	IA]
202201	HA	00010011	000000000000005		14.01.2022	Ausgangsbuchhaltung	30	19 U			35,00	0,00	FAK
202201	HA	00008002	000000000000002		14.01.2022	Kassenbuch Nr.1	0	0 U			26.000,00	0,00	Aus
202201	HA	00010000	000000000000014	0814m	17.01.2022	Ausgangsbuchhaltung	15	19 U			470,59	0,00	FB
202201	HA	00010006	000000000000015	0815	31.01.2022	Finanzbuchhaltung	20	19 U			1.832,77	0,00	
202201	HA	00010006	000000000000015		31.01.2022	Finanzbuchhaltung	30	0 U			2.300,00	0,00	
202201	HA	00010004	000000000000013	12	31.01.2022	Finanzbuchhaltung	30	19 U			80.852,94	0,00	Aus
202201	HA	00010006	000000000000008	008	11.01.2022	Finanzbuchhaltung	30	19 U			15.924,37	0,00	Aus
202201	HA	00010012	000000000000007	007	11.01.2022	Finanzbuchhaltung	14	19 U			192,44	0,00	Aus
202201	HA	00010012	000000000000005	05	06.01.2022	Ausgangsbuchhaltung	30	0 U			25.950,00	0,00	Len
202201	HA	00010006	000000000000015	0815	31.01.2022	Ausgangsbuchhaltung	20	7 U			21.551,40	0,00	Sta

Abb. 4: Dialog 2144 - Einzelkontoansicht

Sym	Typ	Konto	Beleg	Ext-Beleg	Datum	Betrag	Betrag ist	Steu	steuer/S
Freigegeben						119.000,00			
AAR19	AAR	00006122	000000000000001		16.05.2022				
202205		652	6122	1		0,00			
									1. Abschlagsrechnung
AZF19	AZF	00001593	000000000000001		02.06.2022	97.500,00			
202205		652	6122	1					
									1. Zahlungseingang
AAR19	AAR	00006122	000000000000002		30.06.2022	162.000,00			
202205		652	6122	1		0,00			
									2. Abschlagsrechnung

Abb. 5: Dialog 2252 - Anzahlungsbuchhaltung

Belegnummer	Datum	Buchungstext	Einnahmen	Ausgaben	Steuerschl.
000000000000012	05.05.2022	Einkauf allg.		0,00	75,00
000000000000013	05.05.2022	Einkauf Getränke		0,00	260,00
000000000000014	06.05.2022	Bewirtung		89,00	0,00
000000000000015	06.05.2022	Kleinwarenverkauf	280,00	0,00	0,00
000000000000016	10.05.2022	Bewirtung		0,00	130,00
000000000000017	10.05.2022	Einkauf allg.		0,00	60,00
000000000000018	19.05.2022	Tanken		0,00	70,00
000000000000019	23.05.2022	Kleinwarenverkauf	120,00	0,00	0,00
000000000000020	23.05.2022	Privatentnahmen		0,00	50,00
000000000000021	24.05.2022	Privateinlage	50,00	0,00	0,00
000000000000022	26.05.2022	Einkauf Getränke		0,00	95,00
000000000000023	26.05.2022	Einkauf allg.		0,00	160,00

Abb. 6: Dialog 2290 - Kassenbuch

Hauptkto	Gegenkto	Belegnummer	Ext. Beleg	Datum	FT	Betrag	StSchl	Steuer/Skto	Buchungstext
00001000	HA	00004656	000000000000012	05.05.2022	0	75,00 €	V 19	11,97	Einkauf
00001000	HA	00004656	000000000000013	05.05.2022	0	260,00 €	V 19	41,51	Einkauf
00001000	HA	00000000	000000000000014	06.05.2022	0	89,00 €	V 0	0,00	Bewirt
00001000	SO	00000000	000000000000015	06.05.2022	0	280,00 €	U 19	44,71	Kleinw
00001000	HA	00000000	000000000000016	10.05.2022	0	130,00 €	V 0	0,00	Bewirt
00001000	HA	00004656	000000000000017	10.05.2022	0	60,00 €	V 19	9,58	Einkauf
00001000	HA	00000000	000000000000018	19.05.2022	0	70,00 €	V 19	11,18	Tanken
00001000	SO	00000000	000000000000019	23.05.2022	0	120,00 €	U 19	19,16	Kleinw
00001000	HA	00000000	000000000000020	23.05.2022	0	50,00 €	V 0	0,00	Privat

Abb. 7: Dialog 2290 - Zahlungsverkehr - Zahlungsvorschlagsliste

„Die Flexibilität der Software ermöglicht es, Bilanzen, Gewinn- und Verlustrechnungen und betriebswirtschaftliche Auswertungen in einfachen Arbeitsschritten zu erstellen.“

- **Frei wählbare Kontenrahmen**
- **Mehrplatzfähiges Buchen**
- **Feststapel für wiederkehrende Buchungen**
- **Frei definierbare Einzelkontenansicht mit Buchungsdetails**
- **Komfortable Offene-Posten-Verwaltung**
- **Personenkonto- und Sachkontensaldenlisten**
- **Umsatzsteuervoranmeldung, zusammenfassende Meldung per Knopfdruck**

DATEV-Export

Offene-Posten-Listen nach Kostenstellen, Bauleiter etc.

- Berücksichtigung individueller Selektionskriterien
- OPO-Listeneinstellungen können gespeichert und jederzeit abgerufen werden

Datensicherheit

- Hängende Absummierungen, z. B. durch Stromausfall, können jederzeit ohne Verlust nachgeholt werden
- Alle Buchungen sind über ein spezielles Transaktionshandlung abgesichert
- Grafische Darstellung und Exportmöglichkeit

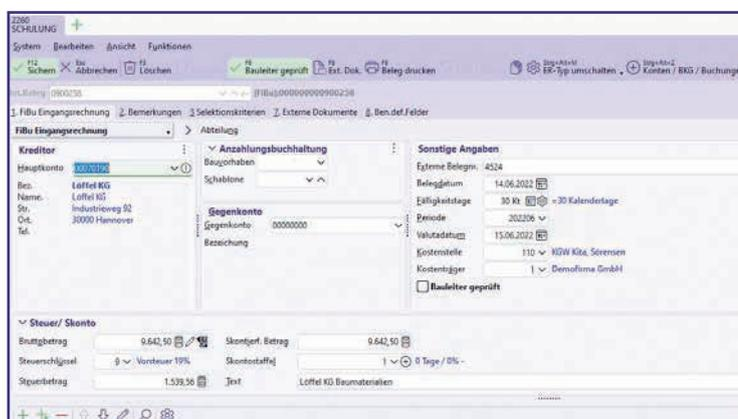


Abb. 8: Dialog 2260 - ER-Kontrolle

Direkte und periodengerechte Belastung in der Bau-Betriebssteuerung (BBS)

- Belastung der Baustellen, Kostenstellen und Geräte
- BBS-Belastungen sind sofort abruf- und auswertbar

IDEA Exportmöglichkeit zur digitalen Prüfung (GDPdU)

- Übergabe geforderter Daten zur Prüfung nach individuellen und standardisierten Prüfungsanforderungen

Umfangreiche Stammdatenlisten

- Personenkonto- und Sachkontenlisten

Eigene Belegnummernkreise für Eingangs- und Ausgangsrechnungen

Frei hinterlegbare Buchungstexte für wiederkehrende Buchungstexte

Berichtsvorlagendesigner

- Druckberichte lassen sich nach individuellen Ansprüchen verändern und erweitern

Komfortables und leistungsstarkes Mahn- und Zahlungswesen (SEPA) inklusive Bauabzugssteuer

- Zahlungsverkehr und SEPA-ZV
- Sichere Bedienung, automatische Berücksichtigung der gesetzlichen Bauabzugssteuer und Besonderheiten des § 18b
- Druck der Zahlungsvorschlagsliste, Zahlung unter Berücksichtigung von Skonto
- Teilbetragszahlung und Verwaltung von Gutschriften
- Clearingverfahren und Schecks

SEPA Lastschriftenverkehr mit Skontoautomatik

Frei wählbare Steuerschlüssel

Betriebswirtschaftliche Auswertung (BWA) und Bilanz individuell gestaltbar

- Beliebig viele BWA und Bilanzschemata
- Eigene Gruppen- und Untergruppenstrukturen
- Grafische Darstellung und Exportmöglichkeit



Bau-Betriebssteuerung

Vorsprung im Wettbewerb

Die Effizienz innerbetrieblicher Abläufe trägt wesentlich zum Erfolg eines Bauunternehmens bei. Um diese Anforderungen zu erfüllen, ist es unumgänglich geworden, jederzeit alle aktuellen und betriebsrelevanten Zahlen abrufen zu können. Darum sollte ein effektives Controlling-Instrument heute unbedingt zur Standardausstattung eines jeden Unternehmens gehören.

Unser Hauptmodul Bau-Betriebssteuerung (BBS) ist das zentrale Element zur Nachkalkulation und Kontrolle von Baustellen, Kosten und Mitarbeitern etc.. Hier laufen alle wichtigen Informationen der einzelnen Programm-Module zusammen, die sich mit geringem Aufwand jederzeit beliebig auswerten lassen. Da aus anderen Arbeitsgebieten direkt in die BBS gebucht wird, ist ein Soll-/Ist-Vergleich ohne zusätzliche Eingaben jederzeit möglich.

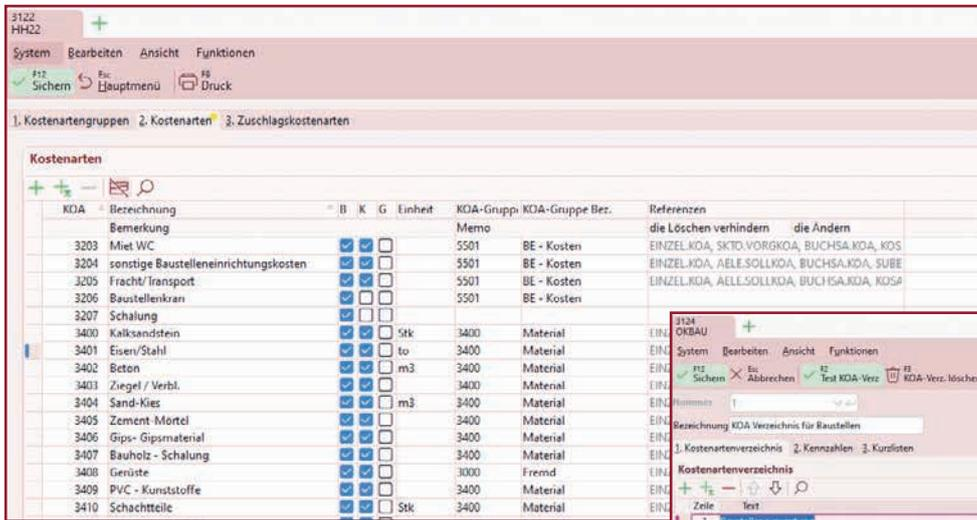


Abb. 9: Dialog 3122 - Kostenarten erfassen

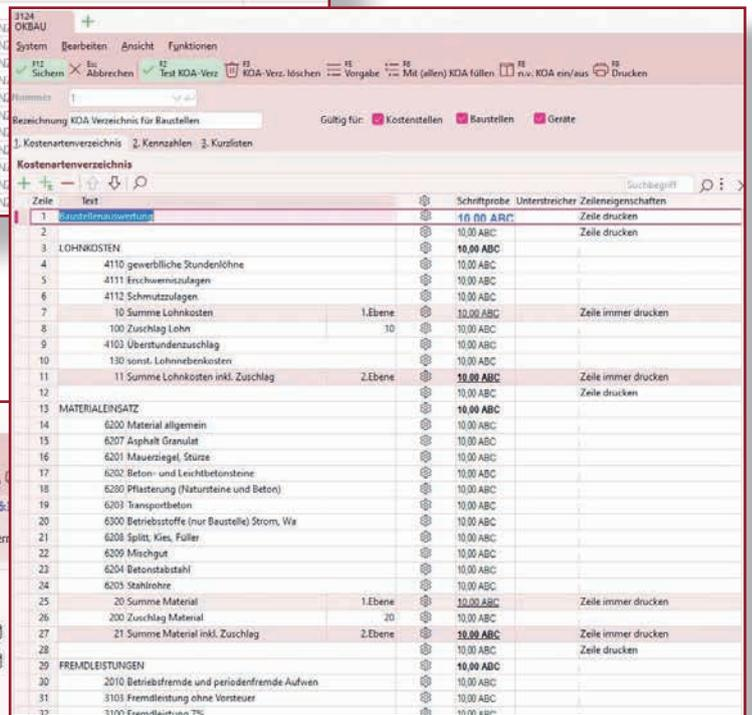


Abb. 10: Dialog 3124 - Kostenartenverzeichnis, Kurzlisten bearbeiten

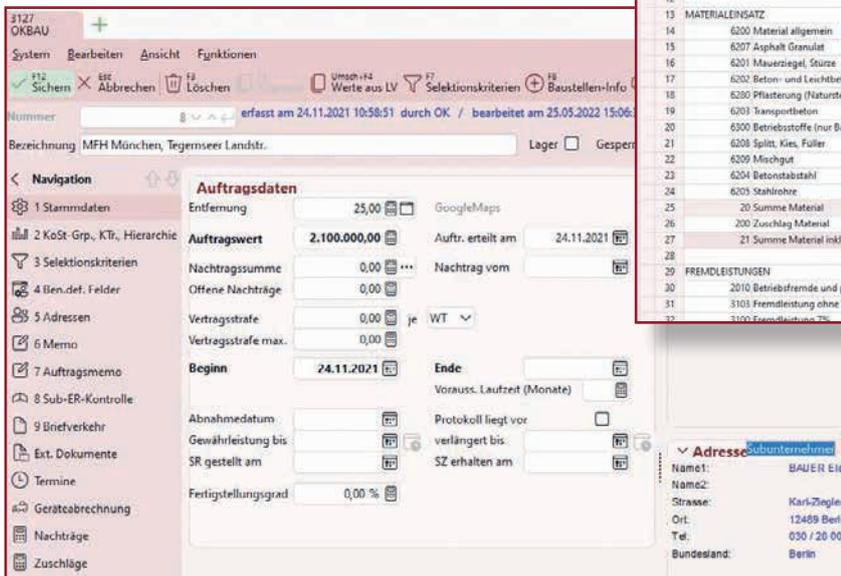


Abb. 11: Dialog 3127 - Einzelnachweise umbuchen

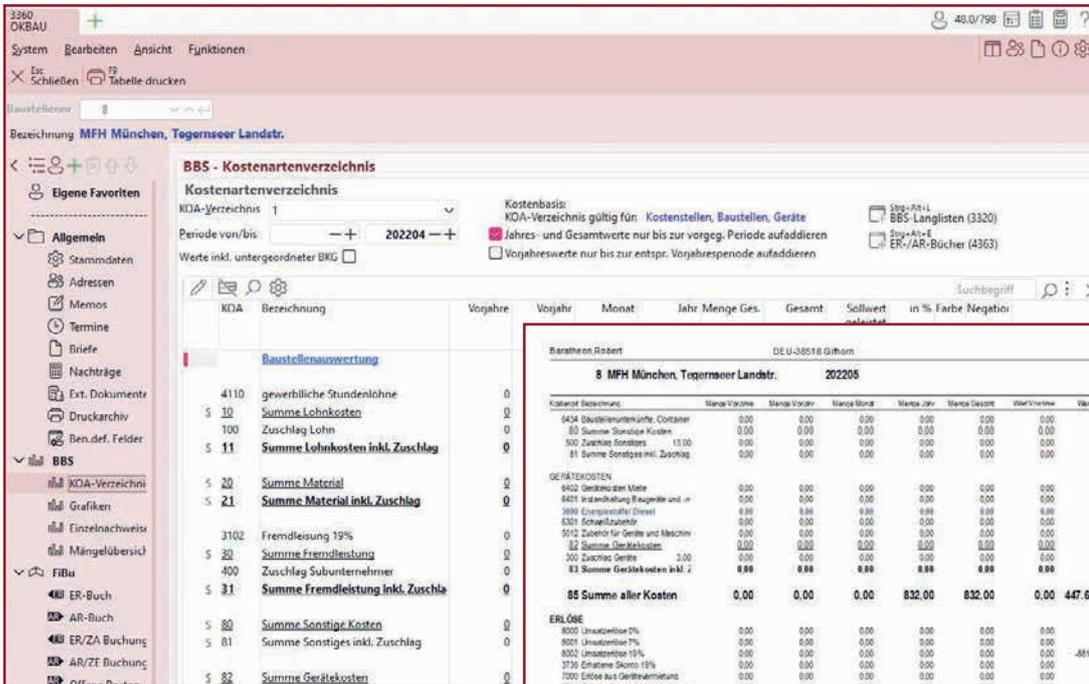


Abb. 12: Dialog 3360 Baustellen-Informationssystem

Barathon Robert DEU-38518 Githon 25.5.2022

8 MFH München, Tegernseer Landstr. 202205 Blatt 2

Kostenart/Bezeichnung	Monat Vorgahre	Monat Vorjahr	Monat Monat	Monat Jahr	Monat Gesamt	Wert/Vorjahr	Wert/Vorgahr	Wert/Monat	Wert Jahr	Wert Gesamt	% Kosten
4110 gewerbliche Stundenlohn	0,00	0,00	0,00	0,00	0,00	0,00	0,00	0,00	0,00	0,00	0,00
10 Summe Lohnkosten	0,00	0,00	0,00	0,00	0,00	0,00	0,00	0,00	0,00	0,00	0,00
100 Zuschlag Lohn	0,00	0,00	0,00	0,00	0,00	0,00	0,00	0,00	0,00	0,00	0,00
11 Summe Lohnkosten inkl. Zuschlag	0,00	0,00	0,00	0,00	0,00	0,00	0,00	0,00	0,00	0,00	0,00
20 Summe Material	0,00	0,00	0,00	0,00	0,00	0,00	0,00	0,00	0,00	0,00	0,00
21 Summe Material inkl. Zuschlag	0,00	0,00	0,00	0,00	0,00	0,00	0,00	0,00	0,00	0,00	0,00
3102 Fremdleistung 19%	0,00	0,00	0,00	0,00	0,00	0,00	0,00	0,00	0,00	0,00	0,00
20 Summe Fremdleistung	0,00	0,00	0,00	0,00	0,00	0,00	0,00	0,00	0,00	0,00	0,00
400 Zuschlag Subunternehmer	0,00	0,00	0,00	0,00	0,00	0,00	0,00	0,00	0,00	0,00	0,00
31 Summe Fremdleistung inkl. Zuschla	0,00	0,00	0,00	0,00	0,00	0,00	0,00	0,00	0,00	0,00	0,00
80 Summe Sonstige Kosten	0,00	0,00	0,00	0,00	0,00	0,00	0,00	0,00	0,00	0,00	0,00
81 Summe Sonstiges inkl. Zuschlag	0,00	0,00	0,00	0,00	0,00	0,00	0,00	0,00	0,00	0,00	0,00
82 Summe Gerätekosten	0,00	0,00	0,00	0,00	0,00	0,00	0,00	0,00	0,00	0,00	0,00
85 Summe aller Kosten	0,00	0,00	0,00	832,00	832,00	0,00	447.615,00	0,00	56.852,48	604.467,48	
ERLÖSE											
8000 Umsatzsteuer 0%	0,00	0,00	0,00	0,00	0,00	0,00	0,00	0,00	0,00	0,00	0,00
8001 Umsatzsteuer 7%	0,00	0,00	0,00	0,00	0,00	0,00	0,00	0,00	0,00	0,00	0,00
8002 Umsatzsteuer 19%	0,00	0,00	0,00	0,00	0,00	0,00	-481.748,54	0,00	-47.941,18	-349.690,72	
2730 Erlöse Skonto 19%	0,00	0,00	0,00	0,00	0,00	0,00	0,00	0,00	0,00	0,00	0,00
7000 Erlöse aus Größterleistung	0,00	0,00	0,00	0,00	0,00	0,00	0,00	0,00	0,00	0,00	0,00
5170 Erlöse - Bau-Mängelverwaltungs	0,00	0,00	0,00	0,00	0,00	0,00	0,00	0,00	0,00	0,00	0,00
7001 Umsatzsteuer aus Bauleistungen	0,00	0,00	0,00	0,00	0,00	0,00	-481.817,84	0,00	-391.823,38	-713.643,32	
7003 Erlöse aus Polier- und Hilfsleistu	0,00	0,00	0,00	0,00	0,00	0,00	0,00	0,00	0,00	0,00	0,00
90 Summe Erlöse	0,00	0,00	0,00	0,00	0,00	0,00	1.343.367,48	0,00	-359.766,56	1.703.134,04	
95 Erlöse	0,00	0,00	0,00	832,00	832,00	0,00	-99,752,48	0,00	-302.914,08	-1.193.866,56	

Barathon Robert 0551/6704202 OK/OKBAU/3320-00 Mi 19.28 Uhr Seite: 2
 Tegernseer Weg 42 info@okbaubau.de

Abb. 13: Langliste, Auswertung Einzelbaustelle

BauSU® mobil

- Baustellen-Info
- Gerätebuchungen
- Bau-Mängelverwaltung



Baustellen-Informationssystem

Buchungsschablonen

- für innerbetriebliche Buchungen

Einzelnachweise

- für Baustellen, Kostenstellen und Geräte

Flexibel

- Beliebige Kostenarten
- Alle Auswertungen sind in hohem Maße durch den Anwender steuerbar

Individuelle Betriebskennzahlen

- über frei definierbare Formeln

Korrekturbuchungen

- Buchungen können einzeln oder gesammelt automatisch storniert werden

Kostenträgerrechnung

- Zuordnung der Kosten und Erlöse zu einem Kostenträger
- Zusammenfassung von Kostenträgern zu einem Sammelkostenträger

Lagerbuchhaltung

Periodengerechte innerbetriebliche Buchhaltung

- Kosten und Erlöse können auch nachträglich auf vergangene Buchungsperioden gebucht werden

Soll-/Ist-Vergleich Nachkalkulation

- Permanenter Soll-/Ist-Vergleich durch Zugriff auf alle Arbeitsgebiete ohne zusätzliche Eingaben

Spplitbuchungen

- Aufteilung einer Buchung auf mehrere Baustellen, Kosten und Geräte

Umfangreiche Auswertungen

- als Chef-, Kurz- und Langlisten

Vollkostenrechnung

- Umbuchung und Verteilung von Kosten und Erlösen nach verschiedenen Kriterien und Verteilungsschlüsseln



Kalkulation/Angebot

Schnelle und transparente Kalkulation

Immer mehr Angebote müssen in immer kürzerer Zeit erstellt werden. Um sich am Markt zu behaupten, brauchen Sie die Unterstützung eines leistungsfähigen und anwenderfreundlichen Programmmoduls zur Kalkulation und Auftragsbearbeitung, mit dem Sie mit möglichst geringem Aufwand alle Schritte von der LV-Erfassung über die Kalkulation bis zum Angebotsdruck erledigen können. Dafür ist es wichtig, schnell und einfach auf Kalkulationselemente, sowohl in Form von komplett vorkalkulierten Leistungselementen als auch auf einzelne Lohn-, Material- und Geräteartikel des Firmenstamms zugreifen zu können. Ebenso einfach sollte auch der Zugriff auf Teilleistungen früherer Projekte möglich sein.

Unser Programm BauSU für Windows ermöglicht es Ihnen, die so zusammengestellten Positionen praktisch auf Knopfdruck den jeweiligen Gegebenheiten eines Projektes anzupassen. Verschiedene Kalkulationsverfahren und praxisgerechte Preisadjustierungen machen das Kalkulieren sicherer und effizienter. Hier zeigen wir Ihnen wichtige Steuerungsmöglichkeiten und Funktionen von BauSU für Windows, die Sie bei Ihrer Arbeit sicher unterstützen und Sie trotzdem auf Besonderheiten der Baustelle flexibel reagieren lassen.

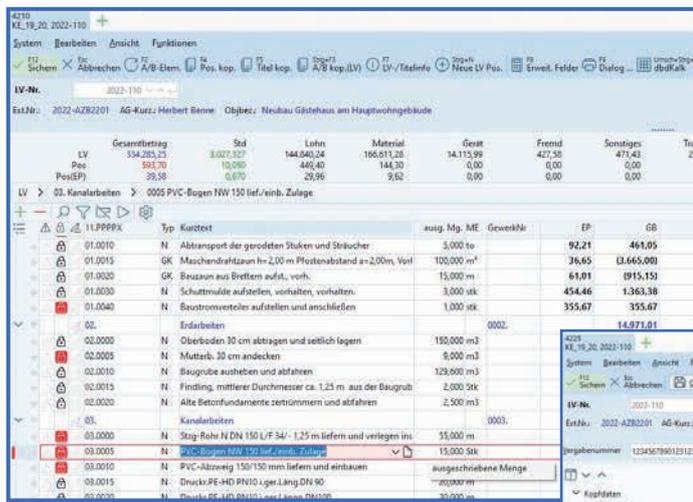


Abb. 15: Dialog 4210 - LV-Erfassung

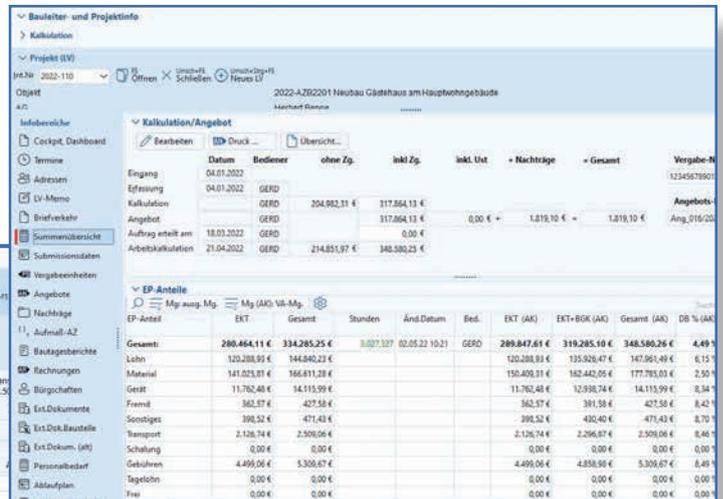


Abb. 14: Bauleiter- und Projektinfo

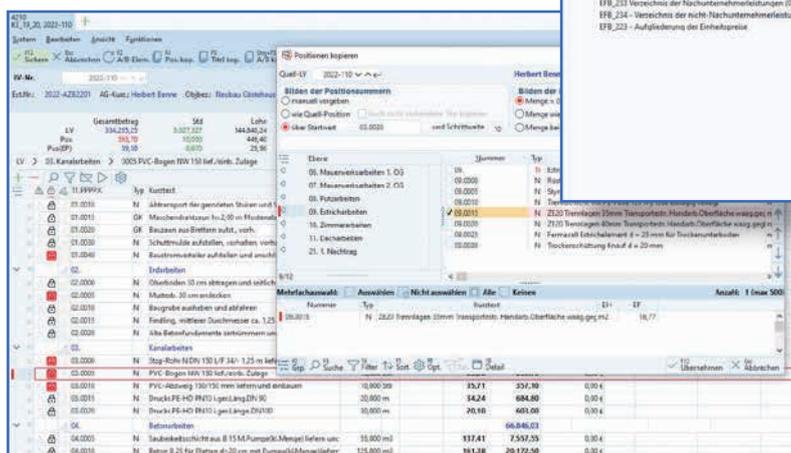


Abb. 17: Dialog 4225 - Erstellung der EFB-Formblätter

Abb. 16: Dialog 4210 Kopieren von LV-Positionen

ABC-Analyse 2022-110								
Objekt: 2022-AZB2201 Neubau Gästehaus am Hauptwohngebäude								
Auftraggeber: Herbert Benne								
Positions-Nr.	Bezeichnung	Menge	EH	EH-Preis	Preis in €			
					Betrag	Anteil %	kumuliert	Anteil %
05.0020	HLZ 1,2 d=24 cm 300/240/238 10DF MGIII SWG1	150.000	m2	374,20	56.130,00	16,74	56.130,00	16,74
06.0020	HLZ 1,2 d=24 cm 300/240/238 10DF MGIII SWG1	110.000	m2	374,20	41.162,00	12,28	97.292,00	29,02
04.0020	Beton B 25 für Wand d>15-20 cm mit Pumpe(kl Menge) liefern und einb.	240.000	m3	168,55	38.052,00	11,35	135.344,00	40,37
07.0020	HLZ 1,2 d=24 cm 300/240/238 10DF MGIII SWG1	95.000	m2	374,20	35.549,00	10,60	170.893,00	50,97
06.0000	HLZ Mauerwerk 1,0 d=11,5 cm	80.000	m3	410,85	32.868,00	9,80	203.761,00	60,77
04.0010	Beton B 25 für Platten d>20 cm mit Pumpe(kl Menge) liefern und einb.	125.000	m3	162,01	20.251,25	6,04	224.012,25	66,81
05.0000	HLZ Mauerwerk 1,0 d=11,5 cm	200.000	m3	97,69	19.538,00	5,83	243.550,25	72,64
02.0010	Daugrube ausheben und abfahren	129.000	m3	95,87	12.424,75	3,71	255.975,00	76,34
05.0005	HLZ Mauerwerk 1,0 d=8,5 cm	25.000	m3	374,18	9.354,50	2,79	265.329,50	79,13
09.0025	Fermacell Estrichelement d = 25 mm für Trockenunterboden	65.000	m2	122,25	7.946,25	2,37	273.275,75	81,50
10.0000	Schnittholz liefern	15.000	m3	522,44	7.836,60	2,34	281.112,35	83,84
04.0005	Sauberkeitsschicht aus B 15 M Pumpe(kl Menge) liefern und einb.	65.000	m3	137,69	7.572,95	2,26	288.685,30	86,10
07.0000	HLZ Mauerwerk 1,0 d=11,5 cm	75.000	m3	97,69	7.326,75	2,19	296.012,05	88,29
08.0000	Grundputz Innenwände 10mm Silo+SNP als Zementputz Mortelgr P3 Siloware	410.000	m2	15,52	6.363,20	1,90	302.375,25	90,18
10.0005	Dachstuhl aus gelieferten Schnittholz fachgerecht erstellen	1.000	pau	2.933,76	2.933,76	0,87	305.309,01	91,06
03.0000	Stütz-Rohr H DN 150 L/F 34/- 1,25 m liefern und verlegen incl. Sandbett	55.000	m	53,28	2.930,40	0,87	308.239,41	91,93
11.0030	Zulage Organgziegel	38.600	m	75,43	2.911,60	0,87	311.151,01	92,80
11.0020	Dachfläche eindecken, Dachsteine, Stck/m2 ca 9	160.000	m2	15,70	2.365,00	0,70	313.506,01	93,60
09.0005	Styropor P8 15 SE 20 mm einlagig als Wärmedämmschicht WLG 040	250.000	m2	6,57	1.642,50	0,49	315.148,51	93,99
01.0005	Hecken und Büsche roden, D=2,5 H=2,5	100.000	m2	15,10	1.510,00	0,45	316.658,51	94,44
02.0000	Oberboden 30 cm abtragen und seitlich lagern	150.000	m3	5,85	1.477,50	0,44	318.136,01	94,88
04.0015	Pfeiler aus Beton B25 incl. Schalung	8.000	Stk	209,20	1.255,20	0,37	319.391,21	95,26

Abb. 18: Auswertung ABC-Analyse

Leistungs-Verzeichnis Bearbeitung

- Freie LV-Gliederung in 6 Ebenen
- Beliebig viele Muster-LVs (Privat, Öffentlich, §13...)
- GAEB-Import/Export (Formate: 90 / 2000 / XML)
- LV-Infofenster mit Adressen, Terminen, Rechnungen...
- LV-Analyse (ABC-Analyse, diverse Filter)
- Positionen aus Stamm und LV abrufbar
- Frei definierbare Berechnungsvariablen
- LV-Vergleich

Kalkulation in den Positionen und über Endsumme

- Zuschlagsgruppen-Kalkulation (über A/B Elemente)
- Lohn, Material, Geräte usw. lassen sich zu Teilleistungen zusammenfassen
- Schlussblätter (BGK, AGK, Wagnis+Gewinn, Mittel-lohn)
- Kalkulationslisten (Urkalkulation / EP-Anteile)
- Gemeinkosten-Umverteilung
- EFB-Blätter (Zuschlag, Endsumme, Aufgliederung der Einheitspreise)
- Schnellkalkulation

Hohe Flexibilität durch Leistungsansätze und Kalkulationsvariable

- Ermittlung von Zeiten oder Mengen über frei bestimmbare Formeln unter Verwendung von Variablen
- Variable können Positions- oder LV-bezogen angelegt werden

Kalkulation über die Endsumme

- Endsummenkalkulation über Standard Schlussblatt oder frei definierbare Schlussblätter

Kalkulationsauswertung

- Kalkulationslisten/Urkalkulation, ABC-Analyse

Umfangreiche Anpassung der Endpreise

- Änderungen der Endpreise z. B. prozentual erhöhen/vermindern, Marktpreise erfassen, Teile eines Preises in andere Positionen verschieben etc.

Angebot/Auswertungen

- Materiallisten, Preisanfragen Lieferant, Massenvergleiche
- Zeitvorgabeliste mit und ohne Kalk-Ansätze (bewertbar)
- Angebots-, Blankett-, Auftragsbestätigungsdruck
- LV-Briefverkehr, Stammtextbearbeitung
- Automatisches Druckermanagement, E-Mail-Versand
- Druckarchivierung/Archiv-Verwaltung (optional)



BauSU® mobil

- LV: Titel und Positionen anzeigen
- LV: Externe Dokumente anzeigen



Aufmaß/Abrechnung

Prüffähige Rechnungen

Das Geld wird auf der Baustelle verdient. Wenn Sie Ihre Rechnungen auch schnell beglichen haben wollen, sollten die Aufmäße einfach, gut strukturiert und übersichtlich eingegeben und als leicht prüfbare Liste ausgedruckt werden können. Leicht nachvollziehbare Rechnungsunterlagen werden vom Auftraggeber schneller akzeptiert, was wiederum den Zahlungsfluss beschleunigt.

Unser Programm unterstützt Sie sowohl bei einer individuellen Aufmaßfassung, als auch bei der Aufmaßfassung nach REB 23.003. Für den Rechnungsdruck selbst ist dann nur noch ein Knopfdruck nötig, falls Sie keine speziellen Vorgaben durch den Auftraggeber berücksichtigen müssen. Diese speziellen Steuerungen werden, wenn erforderlich, einmal für diesen Auftrag eingestellt und für alle zukünftigen Rechnungen dieses Auftrags herangezogen.

The screenshot displays the 'Aufmaß' dialog box for a specific construction item. The main table lists items with columns for 'Nr.', 'Typ', 'Kurztext', 'ausg. Mg.', 'ME', 'EP Aufg / Ausg %', and 'Betrag aufg.'. A secondary table on the right provides a detailed breakdown of measurements, including 'AZ-Nr.', 'Blatt', 'Formel', 'Messtext', 'Hw', 'Faktor', and 'Länge'.

Nr.	Typ	Kurztext	ausg. Mg.	ME	EP Aufg / Ausg %	Betrag aufg.
03.0010	N	PVC-Abzweig 150/150 mm liefern und einb.	10,000	Stk	35,71	357,10
03.0015	N	Druckr. PE-HD PN10 Liger.Läng.DN 90	20,000	m	34,24	684,80
03.0020	N	Druckr. PE-HD PN10 Liger.Läng.DN100	30,000	m	20,10	603,00
04.0005	N	Betonarbeiten				
04.0010	N	Saubereitsschicht aus B 15 M.Pumpe(M)	55,000	m ³	137,41	6.733,09
04.0015	N	Beton B 25 für Platten d=20 cm mit Pump	125,000	m ³	161,38	20.656,64
04.0020	N	Pfeiler aus Beton B25 incl. Schalung	6,000	Stk	208,93	1.253,58
04.0025	N	Beton B 25 für Wand d=15-20 cm mit Pur	240,000	m ³	157,76	35.496,00
05.0000	N	Mauerwerksarbeiten EG				
05.0005	N	HLZ Mauerwerk 1,0 d=11,5 cm	100,000	m ³	90,15	0,00
05.0010	N	HLZ Mauerwerk 1,0 d=36,5 cm	25,000	m ³	344,50	36.216,60
05.0015	N	KSL-Mauerwerk 1,4 d=30 cm	32,000	m ³	0,00	0,00
05.0020	N	HLZ 1,2 d=24 cm 300/240/238 10DF MGIII	150,000	m ²	343,57	0,00
05.0030	N	HLZ 1,2 d=24 cm 300/240/238 10DF MGIII	150,000	m ²	147,67	0,00
06.0000	N	Mauerwerksarbeiten 1. OG				
06.0005	N	HLZ Mauerwerk 1,0 d=11,5 cm	80,000	m ³	405,48	0,00
06.0010	N	HLZ Mauerwerk 1,0 d=36,5 cm	30,000	m ³	0,00	0,00
06.0015	N	KSL-Mauerwerk 1,4 d=30 cm	35,000	m ³	0,00	0,00
06.0020	N	HLZ 1,2 d=24 cm 300/240/238 10DF MGIII	110,000	m ²	343,57	0,00

Abb. 19: Dialog 4312 Aufmaßfassung

The screenshot shows the 'Werte für Aufmaßzeile erfassen' dialog box. It includes a table for entering values for 'Y-Koordinate' and 'Z-Koordinate'. Below the table is a diagram showing a cross-section of a wall with various layers and dimensions. The dialog also contains instructions for using the formula editor and a 'Speichern' button.

Y-Koordinate	Z-Koordinate
1	0,000
2	0,000
3	3,100
4	3,100
5	6,300
6	6,300
7	7,250
8	7,250
9	6,300
10	6,300
11	0,000

Abb. 20: Dialog 4312 Aufmaßfassung mit Sonderformeln

Aufmaßerfassung/Aufmaßlisten

■ Aufmaßerfassung

- Richtlinien elektronischer Bauabrechnung (REB 23.003/DA11)
- Referenzen auf Zeilenergebnisse
- Kopieren von Aufmaßzeilen zwischen Positionen
- Erfassung positions-, blatt- und raumbuchweise
- Erfassung nach Bauabschnitten

Selektionsmöglichkeiten nach:

- | | |
|--------------------------|---------------------|
| A) Abrechnungszeiträumen | D) Auftraggebern |
| B) Blattnummern | E) Subunternehmern |
| C) Bauabschnitten | F) Rechnungsgruppen |

■ Formelskizzen

■ Automatische Kontrollskizzen bei Querprofilen und Aufmaßketten

■ Aufmaßskizzen und Fotos für jede Aufmaßzeile

■ Querprofilerfassung nach Gauss-Elling

■ Frei definierbare Aufmaßlisten und Listen gemäß REB

FoNr. / Ist-FoNr.	Bezeichnung	Rechenvorschrift	Skizze
01	Dreieck, Prisma	$a \cdot b \cdot H / 2$	
02	Dreieck, Prisma	$(a+b) \cdot \sin(A) \cdot H / 2$	
03	Dreieck, Prisma	$\frac{1}{2} \cdot ((a+b+c) \cdot 2 - a) \cdot H$	
04	Rechteck, Quader	$a \cdot b \cdot H$	
05	Trapez, Prisma	$(a+b) \cdot H / 2$	
06	Kreisbogen, Zylindermantel	$(R^2 - r^2) \cdot H / 2$	
07	Kreis-/Zylindersektor	$(R^2 \cdot \alpha) \cdot H / 2$	
08	Kreisring- / Hohlzylindersektor	$((R^2 - r^2) \cdot \alpha) \cdot H / 2$	
09	Parabelsegment / Körper	$(b \cdot H) \cdot (1 + H/2) / 3$	
10	Tangentenkeck / Körper	$r^2 \cdot (\tan(\alpha/2) + \tan(\beta/2)) \cdot H$	

Abb. 21: Liste Aufmaßformeln

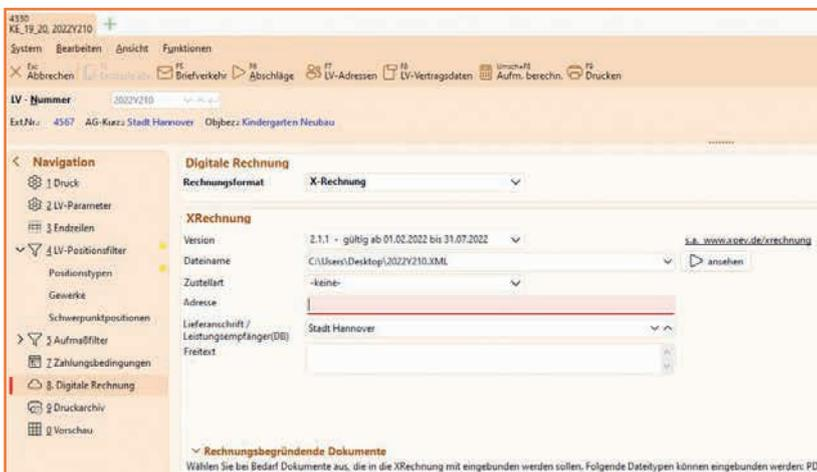


Abb. 22: Dialog 4330 - Rechnungsdruck



BauSU® mobil

- Aufmaßerfassung
- Aufmaßliste

Rechnungsdruck/Auswertungen

■ Abschlags-, Teil- und Schlussrechnung

■ Frei definierbare Rechnungszusammenstellung

- Die Angebots- bzw. Rechnungsendzeilen können individuell zu jedem LV verändert und neu zusammengestellt werden.

■ XRechnung

■ Massenvergleich

■ Rechnungsausganglisten

- Eingehende Zahlungen können erfasst werden.
- Abschlagszahlungen werden den Teilrechnungen zugeordnet. So ist der Rechnungsablauf gut nachzuvollziehen.



Materialwirtschaft

Maßgeschneiderte Übersicht

Die Materialwirtschaft ist ein einfach und schnell zu bedienendes Hauptmodul zur Rechnungslegung von Tagelohn- bzw. Regielohnarbeiten sowie zur Lagerverwaltung. Als Anwender der BauSU-Komplettlösung können Sie damit nicht nur Ihre Kunden und Lieferanten als Personenkonten in der Finanzbuchhaltung verwalten, sondern dort auch Skontostaffeln und Steuersätze in den Firmenstämmen führen. Richten Sie beispielsweise in einem Auftrag eine neue Baustelle ein, so wird diese in der Bau-Betriebssteuerung als Baustelle angelegt, so dass sie auch mit Werten aus anderen Programm-Modulen bebucht werden kann.

Stammartikel, die auch in der Kalkulation Verwendung finden, können mit einem speziellen Verkaufspreis in Aufträge übernommen werden.

Ebenso ist es möglich, in der Tagelohnfaktura gedruckte Rechnungen zur Verbuchung an die Finanzbuchhaltung zu übergeben, was wiederum zur Buchung des Rechnungserlöses auf der Baustelle in der BBS führt.

Das Drucken der Rechnungen oder Lieferscheine wiederum führt zu Veränderungen der Lagerbestände.

Durch das Unterschreiten von Mindest-/Sollbeständen erfolgt eine Meldung bei der Eingabe des Auftrages. Daraus ergibt sich ein Bedarf, der bei der nächsten Anfrage beim Lieferanten berücksichtigt werden kann.

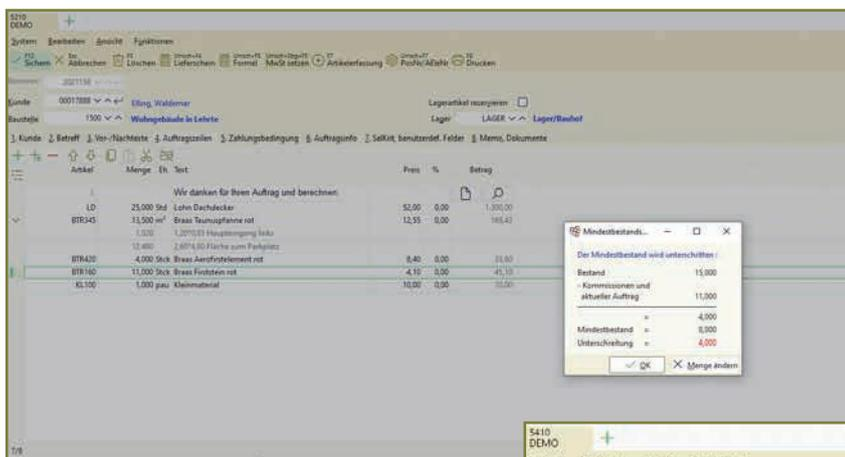


Abb. 23: Dialog 5210 - Faktura Auftragserfassung

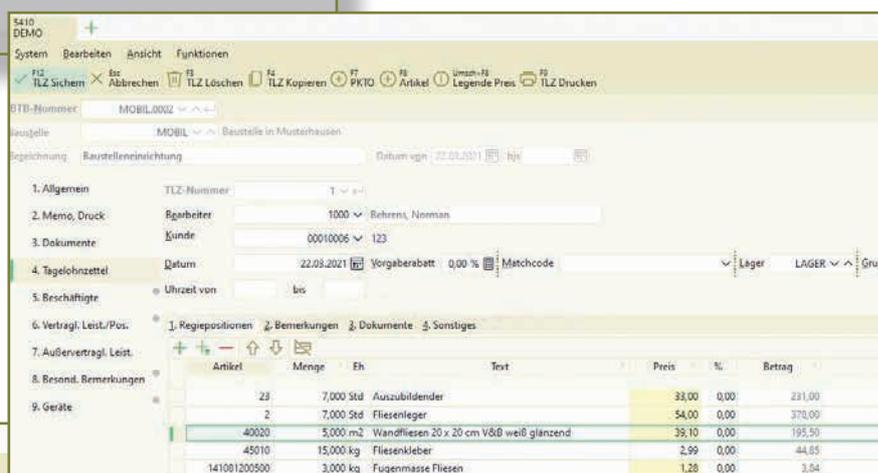


Abb. 24: Dialog 5410 - Bautagesberichte erfassen



Abb. 25: Dialog 5310 - Manuelle Lagerbewegungen

Schnelle Auftragserstellung von Regie-lohn-/Tagelohnarbeiten

- Zugriffsmöglichkeiten auf gespeicherte Kundendaten
- Abruf von Stammartikeln oder Eingabe von manuellen Artikeln
- Mengenerfassung manuell, durch Lieferscheine oder Formelberechnung
- Erfassung von Textzeilen, Zwischensummenzeilen mit Rabatt und Abschlagszahlungen vom Kunden
- Speicherung und Abruf von kundenspezifischen oder baustellenspezifischen Artikelpreisen
- Kopieren vorhandener Aufträge
- Auftragsdruck als Angebot, Lieferschein, Rechnung, Auftragsbestätigung, Werkstattauftrag
- Druck von Sammelrechnungen, Rechnungslisten
- Automatische Auftragserzeugung aus BBS-Buchungen, Tagelohnzetteln und Waagedaten

Lagerverwaltung der Materialien/ Artikel auf verschiedenen Lagern

- Automatische Bestandsveränderung beim Druck von Lieferscheinen, Rechnungen oder Tagelohnzetteln
- Buchung manueller Lagerbewegungen: Zugang, Abgang, Schwund, Produktion, Rücklieferung
- Buchungen von Inventurwerten
- Mindest- und Soll-Bestandserfassung
- Druck von Artikelbestandslisten, Artikelumsatzstatistiken und Artikelbewegungsjournalen
- Druck von Kundenumsatz-Statistiken
- Druck von Lagerbestands- und Lagerbestandsbewertungslisten (für den Jahresabschluss)

Bau-Software Unternehmen GmbH		30900 Wedemark		
Lagerbestandsliste				
Bereichseinschränkung:				
Lager : BKG-Nummer	von : 10	bis : 10		
Artikel : Nummer	von : 17345101600	bis : 17345161410		
10	Lager/Bauhof			
Artikel-Nr.	Artikelbezeichnung	EH	Bestand	Mind.bes
17345101600	Braas Firststein rot	Stck	75,000	50
17345101610	Braas Firststein braun	Stck	35,000	50
17345104000	Braas Firafix rot	Stck	55,000	100
17345104030	Braas Firafix braun	Stck	37,000	30
17345104600	Braas Aerogratrolle rot	Stck	17,000	15
17345105600	Braas Grat/Firstklammer	Stck	44,000	40
17345105700	Braas Schraubnagel kurz	Stck	100,000	200
17345105800	Braas Schraubnagel lang	Stck	100,000	200
17345161400	Braas Biber Firststein rot	Stck	25,000	25
17345161410	Braas Biber Firststein braun	Stck	25,000	25

Abb. 26: Lagerbestandsliste

Bau-Software Unternehmen GmbH		30900 Wedemark			
Lagerbestandsbewertung					
Bestände bis : 05.05.2022		Preisart für Bestandsbewertung : Standard EK-Preis			
Bereichseinschränkung:					
Artikel : Nummer	von : 17345101600	-	17345161410		
Lager : BKG-Nummer	von : 10	-	10		
10	Lager/Bauhof				
Artikel-Nr.	Artikelbezeichnung	EH	Bestand	Preis	Betrag
17345101600	Braas Firststein rot	Stck	75,000	2,40	180,00
17345101610	Braas Firststein braun	Stck	35,000	2,40	84,00
17345104000	Braas Firafix rot	Stck	55,000	1,84	101,20
17345104030	Braas Firafix braun	Stck	37,000	1,84	68,08
17345104600	Braas Aerogratrolle rot	Stck	17,000	10,66	181,22
17345105600	Braas Grat/Firstklammer	Stck	44,000	0,41	18,04
17345105700	Braas Schraubnagel kurz	Stck	100,000	0,05	5,00
17345105800	Braas Schraubnagel lang	Stck	100,000	0,10	10,00
17345161400	Braas Biber Firststein rot	Stck	25,000	2,43	60,75
17345161410	Braas Biber Firststein braun	Stck	25,000	2,43	60,75
Summe	10	Lager/Bauhof			769,04
Summe Gesamt					769,04

Abb. 27: Lagerbestandsbewertung

Erfassung von Bautagesberichten

- Eingabe von Tagelohnzetteln
- Automatische Erzeugung von Aufträgen aus Tagelohnzetteln
- Ausführlicher Druck der Bautagesberichte mit Tagelohnzetteln



BauSU® mobil

- Bautagesberichte
- Artikel-Info



Geräteverwaltung

Die Bau-Geräteverwaltung haben wir als Hauptmodul für das modular aufgebaute BauSU Programm mit dem Ziel entwickelt, unseren Anwendern ein einfach zu handhabendes Instrument zur Verwaltung, Koordination und Disposition von Einzel- und Mengengeräten zur Verfügung zu stellen. Aufgabenstellungen wie Terminüberwachung, Standortverfolgung, Informationen zur Gerätebewegung und Gerätemietabrechnungen sind über dieses Hauptmodul sicher zu bewältigen. Gerade bei größeren Gerätebeständen ist die Ermittlung, welches Gerät auf welcher Baustelle zum Einsatz kam und wie die Baustelle gerätekostenmäßig belastet und das Gerät entlastet wird, eine zeitaufwändige Tätigkeit. Hierbei unterstützt Sie die BauSU Geräteverwaltung durch das optimierte Erfassungssystem. Auf Knopfdruck erhalten Sie alle wichtigen Informationen über Ihre Gerätekosten, deren Standorte und Bewegungen wahlweise in Listenform oder über Programm-Informationsfenster.

Sie können die Geräteverwaltung sowohl als eigenständiges Programm, als auch ergänzend zu den weiteren BauSU-Modulen einsetzen. Als perfekte Kombination bieten sich z. B. die drei Hauptmodule Bau-Betriebssteuerung, Kalkulation und Geräteverwaltung an. Die ermittelten Werte werden automatisch in die andere Programmteile übertragen und Sie können auf bereits hinterlegte Daten der anderen Module zugreifen. Somit wurde über die Eigenständigkeit des Programms hinaus eine perfekte Integration in das BauSU für Windows Programm realisiert.

The screenshot shows the main interface of the 'Geräteverwaltung' (Equipment Management) module. On the left, there's a navigation pane with icons for 'Geräte', 'Bewegungen', 'Auswertungen', and 'Einzelplanung'. The main area displays a list of equipment items with columns for 'Geräte', 'Bewegungen', 'Auswertungen', and 'Einzelplanung'. A 'Gerätestandorte' (Equipment Locations) window is open, showing a table with columns for 'Baustelle', 'Anzahl', and 'Gerätebezeichnung'. A 'Geräteverwaltung-Info' window is also visible, showing details for a specific equipment item. On the right, a 'Gerätestammblatt' (Equipment Data Sheet) is displayed for a 'Mobilbagger Atlas A310'.

6-005 Mobilbagger Atlas A310		Kosten							
Kenndaten		Erhöht. Kostenstelle:	CS 05						
Motornr.	293-13092	Erhöht. Kosten:	8500						
Fahrtgest.Nr.	Z-AT-675432	Afa-KOA:	5602						
Nummerschild:	H-TT 2727	Reparatur-KOA:	5603						
Baujahr:	2019	Bedienung-KOA:	5604						
Nutzungsjahre:	7	Energie-KOA:	5605						
Vorfalmonate:	55	Wartungs-KOA:	5606						
Anschaff. Preis:	133.000,00 EUR	Miet-KOA:	5601						
Anschaff. Datum:	10.08.2020	Verladung-KOA:	5120						
BGL Nr.:	D101.0080	Schwund-KOA:	5500						
Anlagenbuch Nr.:	1000								
Inventarnummer:									
Maßangaben									
Gewicht:	13500,000 kg								
Fläche:	0,000 m²								
Menge:	1								
Mengengerät:	<input type="checkbox"/>								
Verrechnungssätze									
Vertr. Art.	Vertr. EH	Verrechnungsbeziehung	Miete	Afa	Reparatur	Wartung	Bedienung	Energie	Verladung
Normal	Monat	BGL-Satz	0,00	2660,00	2130,00	0,00	0,00	0,00	
ArGeU	Monat		0,00	1022,00	818,07	0,00	0,00	0,00	
Fristen									
Fristbezeichnung		aktueller Stand	letzter Termin	Intervall	nächster Termin				
IHV Prüfung			155 Std	600 Std	756 Std				
TUV			12.06.2021	24 Mon	12.06.2023				
Werkstattcheck			11.02.2022	12 Mon	11.02.2023				
Ohwechsel			2755 km	15000 km	17756 km				
Zusatzgeräte									
Gerätenummer	Bezeichnung								
	6-017 Gabenraumöffel b=2500 mm								

Abb. 28: Desktop-Übersicht mit Gerätestandorten und Geräteverw.-Info

Geräte-Stammdaten

- Manuelle Stammgeräte oder Baugeräteliste (BGL)
- Verrechnungsarten: Normal/Stillgelegt/Freigemeldet
- Verrechnungseinheiten: Monat/Stunden/Betriebsstunden/Wochenstunden
- Frei definierbare Gerätekostenblätter
- Gerätefristen nach Datum/km-Stand/Betriebsstunden
- Fristenlisten, Termineingänge und Fristenübersicht im Infowindow
- Zusatzgeräte/Externe Dokumente/Memo + Bild

Abb. 29: Gerätestammblatt

Geräteverwaltung/-bewegung

- Manuelle Buchungen Von-/An-Baustelle
- Einzel- oder Mengengeräte
- Automatische Von-Baustellen-Ermittlung
- Versandanzeigen mit automatischer Bewegungserzeugung
- Ausleihliste nach Entleihen
- Gerätebewegungsjournal nach Gerät/Baustelle/Datum
- Gerätestandortlisten nach Gerät und Baustellen/Infofenster bei Erfassung

Auswertungen

- Automatische Übergabe der Gerätebelastungen in die Kostenrechnung
- Geräteabrechnung
- Gerätestandortlisten
- Baustellenlisten
- Gerätebewegungsjournal
- Ausleihliste
- Diverse Informationen über Geräteinformationssystem

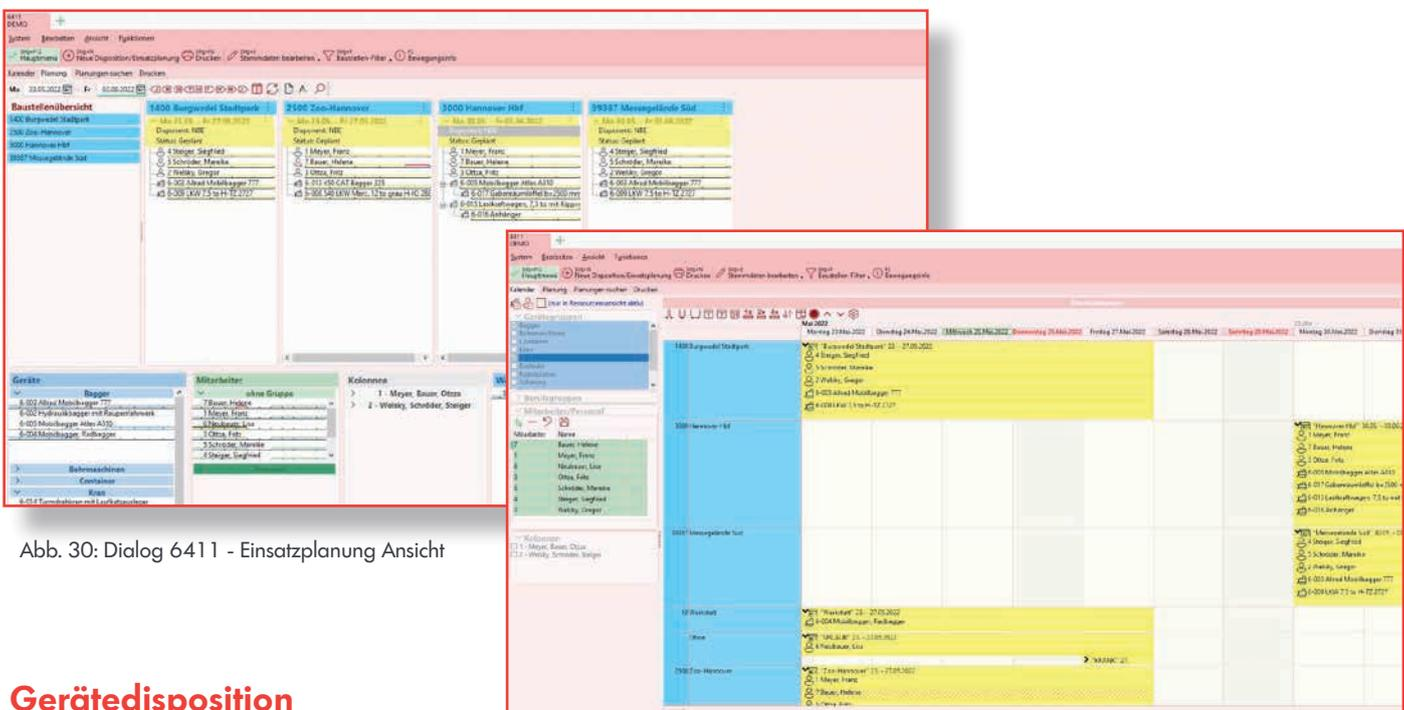


Abb. 30: Dialog 6411 - Einsatzplanung Ansicht

Abb. 31: Dialog 6411 - Einsatzplanung Kalender

Geräteposition

- Geräteeinsatzplanung per Drag&Drop inklusive Personal/Material
- Gerätegruppen/Mitarbeitergruppen/Kolonnen
- Übersicht als Kalender- oder Kartenansicht
- Prüfung verplanter Geräte und Mitarbeiter
- Berücksichtigung von Urlaubs-/Werkstattzeiten
- Planungen suchen für Geräte/Mitarbeiter/Baustellen
- Automatische Erzeugung von Faktura-Aufträgen/Versandscheinen/Gerätebewegungen

Druck von:

- Einzeleinsatzplänen
- Übersichtsplänen nach freier Gruppierung
- Wocheneinsatzplänen
- Baustellenlisten
- Personallisten pro Baustelle

BauSU® mobil



- Einsatzplanungen anzeigen
- Geräte-Info
- Gerätestandort
- Versandanzeigen

BauSU® Zusatzmodule

Extra Arbeitshilfen

Das BauSU® Programm ist in insgesamt drei kaufmännisch-betriebswirtschaftliche und drei technisch-betriebswirtschaftliche Hauptmodule aufgeteilt. Diese Hauptmodule umfassen sämtliche damit zusammenhängenden Aufgaben eines Bauunternehmens. Begleitend zu den Hauptmodulen bieten wir Ihnen leistungsstarke Zusatzmodule, die als ergänzende Arbeitshilfen nach Bedarf gewählt werden können.

Bau-Lohnbuchhaltung

- ▶ Elektronische Meldungen - AAG, EEL, BEA
- ▶ REHADAT-Elan
- ▶ Akkordlohn
- ▶ Datenübernahme externe Lohnerfassung
- ▶ Personalakte
- ▶ Urlaubsplanung
- ▶ AG Darlehensverwaltung

Bau-Finanzbuchhaltung

- ▶ Anlagenbuchhaltung
- ▶ Anzahlungsbuchhaltung
- ▶ Eingangsrechnungskontrolle
- ▶ Bürgschaftsverwaltung
- ▶ Digitaler Kontoauszug
- ▶ Datev-Export
- ▶ Management-Informationssystem
- ▶ BauSU GDPdU
- ▶ Suburb ER
- ▶ Nebenkasse
- ▶ Liquiditätsentwicklung
- ▶ Anlagegüter

Bau-Betriebssteuerung

- ▶ Konsolidierung von Mandanten
- ▶ Bau-Mängelverwaltung
- ▶ Lohnstundenerfassung BBS

Kalkulation/Angebot · Aufmaß/Abrechnung

- ▶ Arbeitsvorbereitung und Bauzeitplan
- ▶ Querprofildruck
- ▶ Kanalabrechnung
- ▶ Festpreis-Projekte
- ▶ Leistungsmeldung
- ▶ Mahnwesen ohne Fibu
- ▶ BIM-Funktionen
- ▶ Schichtaufmaß
- ▶ Subunternehmer-Verwaltung
- ▶ XRechnung
- ▶ BIM

Materialwirtschaft

- ▶ Einkauf
- ▶ Bautagesbericht
- ▶ Waagedaten

Geräteverwaltung

- ▶ Einsatzplanung/Disposition

Allgemeine Zusatzmodule

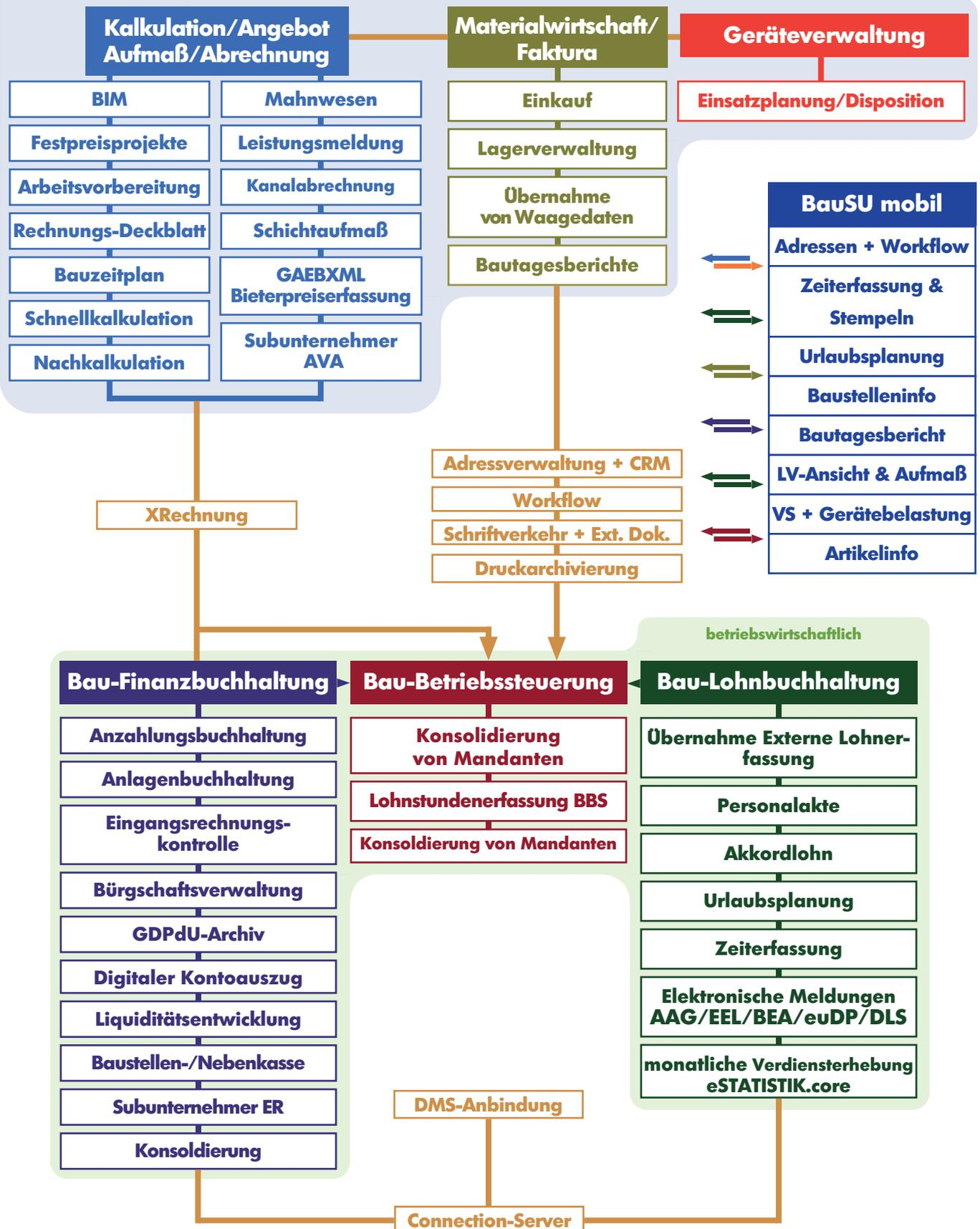
- ▶ Druckarchivierung
- ▶ Statistische Auswertungen
- ▶ DMS-Anbindung
- ▶ Workflow
- ▶ BauSU mobil

...begleitet Sie auch
auf die Baustelle



BauSU® für Windows Integrationsmodell

technisch-kaufmännisch



Für weitere Informationen steht Ihnen Ihre BauSU® Niederlassung zur Verfügung.



Bau-Software ist unser Spezialgebiet

Unser Erfolg gründet sich auf eine über 40-jährige Erfahrung und fachliche Kompetenz. Bau-Software erfordert viel Individualität - bei uns ist sie integriert! Wir erfüllen firmeninterne Ansprüche, die keine Standard-Software erfüllen kann. Unsere Entwicklungsabteilung ist Dank ihrer Flexibilität in der Lage, auch Besonderheiten in das Programm einzubauen. Bei uns finden Sie individuelle Beratung, Ideen sowie zeitgerechte und zielgerichtete Lösungen und deren Umsetzung. Verlangen Sie für Ihr Unternehmen das Beste - unsere maßgeschneiderte, individuelle Bau-Software.

Zentrale · Hannover

Wietze-Aue 72 · 30900 Wedemark
 Telefon: 05130 6075 - 110
 Fax: 05130 6075 - 185
 E-Mail: Info@BauSU.de

Büro · München

Hauptstraße 8a · 82008 Unterhaching
 Telefon: 05130 6075 - 210
 Fax: 05130 6075 - 285
 E-Mail: Muenchen@BauSU.de

Büro · Regensburg

Dangelsdorf 13 · 93192 Wald
 Telefon: 05130 6075 - 310
 Fax: 05130 6075 - 385
 E-Mail: Regensburg@BauSU.de

Büro · Karlsruhe

Bahnhofstraße 66 · 67105 Schifferstadt
 Telefon: 05130 6075 - 410
 Fax: 05130 6075 - 485
 E-Mail: Karlsruhe@BauSU.de

Büro · Dortmund

An der Wethmarheide 34 · 44536 Lünen
 Telefon: 05130 6075 - 510
 Fax: 05130 6075 - 585
 E-Mail: Dortmund@BauSU.de

Büro · Hamburg

Ochsenzoller Str. 147 · 22848 Norderstedt
 Telefon: 05130 6075 - 610
 Fax: 05130 6075 - 685
 E-Mail: Hamburg@BauSU.de

Büro · Dresden

Meißner Straße 183 · 01445 Radebeul
 Telefon: 05130 6075 - 710
 Fax: 05130 6075 - 785
 E-Mail: Dresden@BauSU.de

Büro · Berlin

Stralauer Platz 33-34 · 10243 Berlin
 Telefon: 05130 6075 - 810
 Fax: 05130 6075 - 885
 E-Mail: Berlin@BauSU.de

Büro · Bamberg

Telefon: 05130 6075 - 910
 Fax: 05130 6075 - 985
 E-Mail: Bamberg@BauSU.de

Bürozeiten: Mo.-Do.: 8³⁰-12³⁰ und 13⁰⁰-16⁰⁰ Uhr · Fr.: 8³⁰-12³⁰ und 13⁰⁰-15⁰⁰ Uhr
Für eine bundesweite Kontaktaufnahme stehen folgende Telefonnummern zur Verfügung:

Hotline Kalk (bundesweit)

05130 6075 - 60

Für Programme der Arbeitsgebiete:

- Kalkulation • Angebot
- Aufmaß • Abrechnung
- Geräteverwaltung
- angelehnte Themen

Zentrale BauSU GmbH

05130 6075 - 0
 (keine Hotline-Betreuung)

Info@BauSU.de

Hotline LFB (bundesweit)

05130 6075 - 75

Für Programme der Arbeitsgebiete:

- Lohnbuchhaltung
- Finanzbuchhaltung
- Bau-Betriebssteuerung
- angelehnte Themen

Bau-SU Österreich

Großbergstraße 5
 A-4048 Linz/Puchenu
 Tel.: +43(0) 732 22 22 89-0
 Fax: +43(0) 732 22 22 89-22
 E-Mail: Office@Bau-SU.at
 www.Bau-SU.at

Bau-Software Unternehmen GmbH
 Wietze-Aue 72, 30900 Wedemark

05130 / 6075 - 0
 info@bausud.de



Druckprodukt

Klimabeitrag

ClimatePartner.com/11151-2402-1345